








# CREATION d'un COMPTE EDUCONNECT

Nouveau portail d'accès aux téléservices qui remplace vos anciens comptes

Rendez-vous à l'adresse suivante <https://educonnect.education.gouv.fr/>

Un nouveau accès aux téléservices (*bourses collège et lycée, paiement cantine, Orientation 3<sup>ème</sup> (TSO), Affectation 3<sup>ème</sup> (TSA), préinscription en lycée ...*) est mis en place au niveau nationale depuis le portail Educonnect.

Les responsables sont en complète autonomie pour créer et gérer leur compte Educonnect :

 <p>J'accède aux services numériques des établissements scolaires</p> <p>Je simplifie mes accès avec FranceConnect</p> <div><p>S'identifier avec FranceConnect</p><p>Qu'est-ce que FranceConnect?</p></div> <p>OU</p> <p>J'utilise mes identifiants EduConnect</p> <p><b>Identifiant</b></p> <input type="text" value="Saisissez un identifiant"/> <p><b>Mot de passe</b></p> <input type="password" value="Saisissez un mot de passe"/> <p><b>Se connecter</b></p> <p><a href="#">Identifiant perdu</a> <a href="#">Mot de passe perdu</a></p> <p>OU</p> <div><b>Je n'ai pas de compte</b></div> <p><a href="#">Besoin d'aide ?</a> <a href="#">Mentions légales</a> <a href="#">Accessibilité</a></p> 	 <p><b>Je suis représentant légal</b> d'élève(s) scolarisé(s) : je peux activer mon compte par SMS</p> <div><b>Activer mon compte</b></div> <p>Si mon numéro de téléphone portable n'est pas enregistré, je peux contacter l'établissement d'un de mes enfants pour obtenir mon identifiant et un mot de passe provisoire pour activer mon compte.</p> <p><b>Je suis un(e) élève</b> : je contacte mon établissement qui me fournira mon identifiant et un mot de passe provisoire pour activer mon compte.</p> <p><a href="#">Besoin d'aide ?</a> <a href="#">Mentions légales</a> <a href="#">Accessibilité</a></p> 	 <div><b>J'active mon compte</b></div> <p><b>Nom</b></p> <input type="text"/> <p><b>Prénom</b></p> <input type="text"/> <p><b>N° de téléphone portable</b> ⓘ</p> <p>Pour les numéros hors France métropolitaine, merci d'indiquer l'indicatif régional.</p> <div> +33 6 12 34 56 78</div> <p><b>Recevoir mon code SMS</b></p> <p><a href="#">Je ne souhaite pas utiliser de téléphone portable</a></p> <p><b>A propos du numéro de téléphone :</b></p> <p>Saisissez le numéro de téléphone portable que vous avez indiqué en début d'année (fiche de renseignement). Pour les numéros hors France métropolitaine, merci de saisir votre numéro avec l'indicatif régional. Vous recevrez un code d'activation de votre compte par SMS.</p>	<p><a href="#">saisir ce code de validation</a>. Si les informations saisies ne permettent pas de poursuivre l'auto-inscription par SMS, veuillez vérifier les données saisies ou contactez votre établissement scolaire.</p> <p><a href="#">Confirmez alors la date de naissance de votre enfant</a>, puis <a href="#">créez votre mot de passe</a> (composé de 8 à 14 caractères, chiffres et lettres, minuscules, majuscules, caractères non accentué avec au moins 1 chiffre et 1 lettre). Cliquez sur « Terminer ».</p> <p><a href="#">Vous êtes maintenant connecté à EduConnect et votre compte est activé</a>. Vous pouvez désormais utiliser vos services en ligne en utilisant vos identifiants et mot de passe EduConnect.</p>
--	--	---	---